


自來水線 副都心線
(平口) 2009.07.14改正


5 6 7 8

- 新木場 0.0
- 新大塚 1.5
- 豊洲 3.2
- 新大塚 6.6
- 新大塚 9.1
- 市ヶ谷 10.8
- 池袋 16.8
- 小竹向原 20.0
- 渋谷 -11.9
- 新大塚 東新宿 -8.3
- 東新宿 -7.2
- 池袋 -3.0
- 小竹向原 0.0
- 地下鉄成増 6.1
- 和光市 2.3
- 和光市 0.0
- 志木 5.3
- 上福岡 13.4
- 川越市 18.2
- 坂戸 28.1
- 森林公園 40.1
- 小竹向原 0.0
- 練馬馬場 2.6
- 練馬高野台 6.1
- 有明公園 7.2
- 保谷 10.7
- 保谷 13.0
- 清瀬 16.2
- 所沢 21.4
- 小手指 26.0
- 入間市 33.4
- 飯能 40.3



5 6 7 8

JIS-A4 | mm (250x180) | 300目 | 4-19



9 10 11 12

JIS-A4 1 mm (250x380) 0 2 3 19


13

14

15

16

1



13

14

15

16

1

JIS-A4 (250x350) 3 2 3 4-19

